

## Handbuch Speiseplanverwaltung 2023

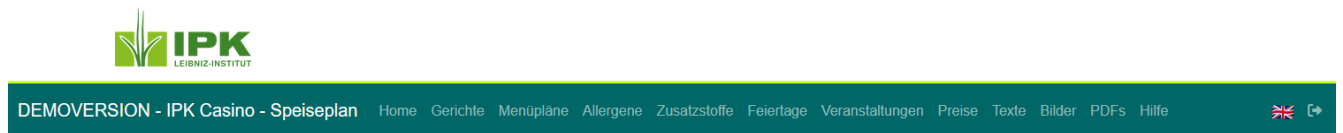
### Login für die Hauptversion:

<https://speiseplan.ipk-gatersleben.de/>

➔ Der Login über die URL „casino.ipk-gatersleben.de“ funktioniert aktuell noch nicht.



Melden sie sich am Verwaltungstool an.



Nach erfolgreicher Anmeldung sehen sie weitere Schaltflächen in der Navigationsleiste.

### 1.) Gerichte anlegen, bearbeiten oder löschen

Klicken sie in der Listenansicht auf das Plus Symbol. Im folgenden Fenster

können sie das neue Gericht entsprechend anlegen.

- ➔ Bitte verwenden sie keine Sonderzeichen in den Bezeichnungen und verwenden sie möglichst keine Anführungszeichen in den Bezeichnern.
- ➔ Aus dem Altsystem importierte Gerichte mit Sonderzeichen, können bei Änderung eventuell nicht gespeichert werden. Bitte bereinigen sie die Namen dann.

Gericht ändern [0]

Neues Gericht

New dish

Allergene: Nothing selected

Zusatzstoffe: Nothing selected

Fleisch: nicht zugeordnet

Kategorie: nicht zugeordnet

speichern schliessen

In den Auswahlboxen können sie die Allergene, Zusatzstoffe und falls nötig auch das Rezept und eine Kategorie auswählen. Eine Mehrfachauswahl ist möglich.

Search

Select All Deselect All

Mandel ✓

Gerste ✓

Paranüsse

Cashewnüsse ✓

Sellerie

glutenhaltiges Getreide

Krebstiere

Eier

Fisch

Haselnüsse ✓

Lupinen

Macadamianüsse

Milch, einschl. Laktose

Weichtiere und jeweils aus diesen hergestellte Produkte

Senf

Schalenfrüchte

Mandel, Gerste, Cashewnüsse

Nothing selected

Fleisch: nicht zugeordnet

Kategorie: nicht zugeordnet

speichern schliessen

Nachdem alles ausgefüllt ist, speichern sie bitte. Das Fenster schließen sie bitte über den Button „schließen“.

Danach können sie die Liste mit den Gerichten mit “F5” aktualisieren. Das neu angelegte Gericht ist jetzt in der Liste sichtbar.

Naturjoghurt mit Erdbeeren	Natural yoghurt with strawberries	
Neues Gericht	New dish	
Nizza Salat mit Thunfisch, Blattsalat und gekochtem Ei, dazu Baguette	Nice salad with tuna, lettuce and boiled egg, with baguette	
Nizza Salat mit Thunfisch, Blattsalat und gekochtem Ei, dazu Baguette	Nice salad with tuna, lettuce and boiled egg, with baguette	

Zum Ändern eines Gerichts einfach in der Listenansicht auf den deutschsprachigen Namen des Gerichts klicken.

Im geöffneten Dialogfenster lassen sich jetzt die Änderungen vornehmen.

Ein Gericht kann durch Klick auf das Papierkorbsymbol in der Listenansicht gelöscht werden. Die Löschung muss in einem Dialogfenster bestätigt werden.

## 2.) Gerichte suchen

x
Suche

I= nur Textsuche

Kategorie alle

= oder

Rezept alle

Über das Eingabefeld „Suchbegriff eingeben“ kann die Datenbank nach Gerichten durchsucht werden.

Es reicht, den Namen oder Teile des Namens als Suchbegriff zu verwenden.

Die Suche muss durch Klick auf Suche gestartet werden. (Es erscheint keine Vorschlagsliste unter dem Suchfeld)

Die Suchergebnisse werden dann in der Liste angezeigt.

Q

Ananas

x

Suche

I=

nur Textsuche

Kategorie

alle

=

oder

Rezept

alle

Name DE		Name EN	
Ananasjoghurt		pineapple yogurt	
Bananen		Bananas	
Bananen mit Vanilleschaum		Bananas with custard mousse	
Currycremesuppe mit Ananas		Curry soup with pineapple	
Frische Ananas		Fresh pineapple	
Frische Ananas		Fresh pineapple	
Hähnchenbrust mit Ananas und Käse überbacken, dazu Leipziger Gemüse und Wedges		Chicken breast baked with pineapple and cheese, served with Leipzig vegetables and wedges	
Indische-Hähnchenpfanne mit Ananas auf Parboiled Reis		Indian chicken with pineapple on parboiled rice	
Jambalaya mit Huhn auf Ananasreis		„Jambalaya“ with chicken on pineapple rice	
Pizza "Hawaii" (S) mit Ananas, Kochschinken und Käse		Pizza "Hawaii" (S) with pineapple, boiled ham and cheese	
Putengeschnetzeltes „Sambal Manis“ mit Ananas und Risotto		Stripes of turkey "Sambal Manis" with pineapple and risotto	
Putengeschnetzeltes mit Früchten* und Parboiled Reis *(Ananas, Pfirsichen und Äpfeln)		Stripes of turkey with fruits* and parboiled rice *(pineapple, peach and apples)	
Putengeschnetzeltes Sambal Manis mit Ananas und Risotto		Stripes of turkey Sambal Manis with pineapple and risotto	
Quark mit Ananas		Cottage cheese with pineapple	

Durch Klick auf x wird die Suche gelöscht und die Gesamtliste wieder angezeigt.

mit den Filtern nach Kategorie und/oder Rezept kann eine erweiterte Suche gestartet werden.

Im Beispiel alle Gerichte mit „Hähnchen“, welche auch ein Hauptgericht sind.

Gerichte

20

Hähnchen x Suche

I= und Kategorie Hauptgericht == und Rezept alle

Name DE	Name EN
"Coq au vin" <b>Hähnchen</b> brust in Rotwein mit Speck (S), Zwiebeln und Parboiledreis, Blattsalat mit Balsamicodressing	"Coq au vin" chicken breast in red wine with bacon (S), onions and parboiled rice, lettuce with balsamic dressing
1/4 <b>Hähnchen</b> an Mischgemüse und Pommes frites	1/4 chicken with mixed vegetables and chips

### 3.) Allergene und Zusatzstoffe

Allergene und Zusatzstoffe sind bereits in der Datenbank gespeichert. Neue Allergene und Zusatzstoffe können über das Plus Symbol in der jeweiligen Listenansicht angelegt werden.

Ändern oder Löschen ist leider noch nicht möglich.

### 4.) Feiertage

Die gesetzlichen Feiertage werden für das laufende Jahr automatisch berechnet und angewendet. Die Feiertage können nicht verändert werden.

### 5.) Veranstaltungen

Die Veranstaltungen wie Biergarten, Pizzatag usw. können über die Listenansicht bearbeitet werden.

### 6.) Preise

Die Preise der Gerichte sind fix im System eingetragen und können derzeit noch nicht über das Tool angepasst werden.

### 7.) PDFs

Unter dem Navigationspunkt PDFs sind alle bisher veröffentlichten PDF Speisepläne abrufbar.

### 8.) Speiseplan anlegen oder verändern

Unter dem Punkt Speisepläne sind die aktuelle sowie alle zukünftigen Kalenderwochen eines Jahres gelistet.

Kalenderwochen, welche in der Vergangenheit liegen, werden nicht angezeigt.

Um einen Speiseplan zu erstellen oder zu bearbeiten, klicken sie auf die Kalenderwoche links in der Listenansicht.

31 / 2022

Es öffnet sich ein Dialogfenster:

Menüplan ändern [41/2022]

Bitte die Gerichte immer über die Vorschlagsliste auswählen! Neue Gerichte bitte zuerst entsprechend anlegen! Bereits erstellte PDF Dokumente müssen nach dem Speichern des Wochenplanes ebenfalls aktualisiert werden!

-	Gericht 1	Gericht 2	Gericht 3	Suppe	Dessert	Event	Casino geschlossen ?
Montag 10.10.2022	Hähnchenbruststreifen in Ru	Kichererbsen Stew mit Parbc	Graupensuppe mit Kasseler	Bihunsuppe mit Nudeln und I	Mandarinenjoghurt	----- ▾	<input type="checkbox"/>
Dienstag 11.10.2022	Wurstgulasch(S) in Tomaten	Thailändische Gemüsepfann	Rosenkohl- Kartoffelpfanne I	Scharfe Karotten-Maissuppe	Eierlikörpudding	----- ▾	<input type="checkbox"/>
Mittwoch 12.10.2022	Putensteak mit Tomate und I	Polenta-Auflauf mit Aubergin	Curryhack (S) mit Penne Rig	Blumenkohlcremesuppe mit +	Birne „Helene“ mit Schokolac	----- ▾	<input type="checkbox"/>
Donnerstag 13.10.2022	Schweinebraten (S) unter Es	Bulgur Bratlinge auf Blattsalz	Currywurst (S) mit Pommes f	Klare Brotsuppe mit Eierfloch	Quark mit Müsli	----- ▾	<input type="checkbox"/>
Freitag 14.10.2022	Lachsfilet mit Zitronen-Thym	„Herbstlicher“ Kürbis-Paprikz	Milchreis mit Rotweinpflaume	Knoblauchcremesuppe	Bananen	----- ▾	<input type="checkbox"/>
						Herbst 1 ▾	

Datenübernahme vom Vorjahr
 speichern
schliessen

Um die Gerichte jedes Wochentages eintragen zu können, einfach in das jeweilige Textfeld klicken. Beim Schreiben erscheint eine Vorschlagsliste mit gespeicherten Gerichten.

➔ Bitte wählen sie das gewünschte Gericht IMMER! Aus der Vorschlagsliste aus. Freitexteingaben oder neue Gerichte werden nicht in den Speiseplan übernommen.

Menüplan ändern [41/2022]

Bitte die Gerichte immer über die Vorschlagsliste auswählen! Neue Gerichte bitte zuerst entsprechend anlegen! Bereits erstellte PDF Dokumente müssen nach dem Speichern des Wochenplanes ebenfalls aktualisiert werden!

-	Gericht 1	Gericht 2	Gericht 3	Suppe	Dessert	Event	Casino geschlossen ?
Montag 10.10.2022	Hähnchenbruststreifen in Ru	Kichererbsen Stew mit Parbc	Graupensuppe mit Kasseler	Bihunsuppe mit Nudeln und I	Mandarinenjoghurt	----- ▾	<input type="checkbox"/>
Dienstag 11.10.2022	Wurstgulasch(S) in Tomaten	Thailändische Gemüsepfann	Rosenkohl- Kartoffelpfanne I	Scharfe Karotten-Maissuppe	Eierlikörpudding	----- ▾	<input type="checkbox"/>
Mittwoch 12.10.2022	Putensteak mit Tomate und I	Polenta-Auflauf mit Aubergin	Curryhack (S) mit Penne Rig	Blumenkohlcremesuppe mit +	Birne „Helene“ mit Schokolac	----- ▾	<input type="checkbox"/>
Donnerstag 13.10.2022	Schweinebraten (S) unter Es	Bulgur Bratlinge auf Blattsalz	Currywurst (S) mit Pommes f	Klare Brotsuppe mit Eierfloch	Quark mit Müsli	----- ▾	<input type="checkbox"/>
Freitag 14.10.2022	Lachsfilet mit Zitronen-Thym	„Herbstlicher“ Kürbis-Paprika	Milchreis mit Rotweinpflaume	Knoblauchcremesuppe	Banane	----- ▾	<input type="checkbox"/>
						Herbst 1 ▾	

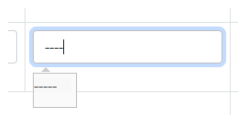
Datenübernahme vom Vorjahr
 speichern
schliessen

Banane mit Schokosauce  
 Banane mit Vanillesauce  
 Bananen  
 Bananen mit Vanilleschaum  
 Bananencreme  
 Bananenmousse  
 Buttermilch Shake mit Banane  
 Frisches Obst (Apfel, Banane, Orange)  
 Ofenschuppi mit Banane und Vanillesauce

Ist ihr Gericht nicht vorhanden, legen sie es bitte wie in Punkt 1 beschrieben an. Erst danach können sie es im Speiseplan abbilden.

Bei Tagen, an denen nur zwei Hauptgerichte angeboten werden, muss das dritte Hauptgericht mit einem Platzhalter ausgefüllt werden, damit sich der Wochenplan abspeichern lässt.

Dazu bitte „----“ in das Textfeld eingeben und den Vorschlag in der Liste auswählen.



Im Feld „Event“ wählen sie aus, ob an diesem Tag z.B. Pizzatag ist. Im Speiseplan sieht das Ergebnis so aus:

	Pizzatag				
Dienstag, 02.08.2022	Cordon bleu vom Schwein (S) mit Kohlrabistreifen in einer Käserahmsauce und Wedges <sup>a,h,g,10.12.14.16.20</sup>	Großer Blattsalat mit Radieschen, Gurken, Tomaten und Hähnchenspieße, dazu Baguette <sup>a,h,g,10.12.14.17.18.20</sup>	Schwäbische Käsespätzle mit Schmelzzwiebeln, Krautsalat und Obst <sup>b,c,h,g,10.12.14.16.17</sup>	Kressesuppe <sup>h,g,14.16</sup>	Joghurt mit Waldbeeren <sup>14</sup>

Wenn die Checkbox „Casino geschlossen“ aktiviert ist, sieht die Speiseplanansicht so aus:

31. Kalenderwoche	Gericht 1 4,90 €	Gericht 2 4,50 €	Gericht 3 3,90 €	Suppe 2,00 €	Dessert 1,50 €
Montag, 01.08.2022	Das Casino ist geschlossen				
Dienstag, 02.08.2022	Pizzatag				
	Cordon bleu vom Schwein (S) mit Kohlrabistreifen in einer Käserahmsauce und Wedges <sup>a,h,g,10.12.14.16.20</sup>	Großer Blattsalat mit Radieschen, Gurken, Tomaten und Hähnchenspieße, dazu Baguette <sup>a,h,g,10.12.14.17.18.20</sup>	Schwäbische Käsespätzle mit Schmelzzwiebeln, Krautsalat und Obst <sup>b,c,h,g,10.12.14.16.17</sup>	Kressesuppe <sup>h,g,14.16</sup>	Joghurt mit Waldbeeren <sup>14</sup>

Bild für den Wochenplan auswählen:

Über die Auswahlliste kann für jeden Wochenplan ein eigenes Bild ausgewählt werden. Es stehen pro Jahreszeit jeweils 7 Bilder zur Auswahl.

Falls kein Bild ausgewählt wurde, wird auch kein Bild im Wochenplan ausgegeben. Die Auswahl muss für jede Woche entsprechend vorgenommen werden. Die vorhandene Bildauswahl kann

Unter dem Navigationspunkt „Bilder“ angesehen werden.

## 9.) Kalenderwoche aktivieren

Neue Kalenderwochen sind deaktiviert. Erkennbar an diesem Symbol:



Ein Speiseplan kann sowohl im deaktivierten und auch im aktivierten Zustand bearbeitet werden.

Wird der Speiseplan aktiviert, stehen die Daten sofort im Intranet zur Verfügung.

Zusätzlich erscheint dieses Symbol. Durch Klick auf das Symbol werden die PDF Dokumente jeweils in Deutsch und Englisch im Hintergrund generiert.

Nach Abschluss des Vorganges wird der Link zum PDF auch im Intranet angezeigt und weitere Symbole sind in der Wochenansicht verfügbar.




Über die Links PDF deutsch bzw. PDF englisch können die PDF Dokumente zur Vorschau abgerufen werden.

Ein Klick auf den Button „veröffentlichen“ sendet automatisch eine Mail an den Verteiler ipk.alle und macht den Wochenplan entsprechend bekannt.

In der Mail sind auch die Links zu den PDF Dokumenten enthalten.

#### 10.) Kalenderwoche deaktivieren

Wird der Speiseplan wieder deaktiviert,  stehen die Daten im Intranet und die PDF Dokumente nicht mehr zur Verfügung.

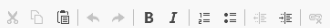
➔ Die erzeugten PDF Dokumente werden dabei gelöscht.

Nach einer erneuten Aktivierung führen sie bitte die Schritte, wie in Punkt 8 angegeben, erneut aus.

#### 11.) Emailtext ändern

Über den Navigationspunkt Texte steht ein einfacher Texteditor zur Verfügung, mit dem der Text für die ausgehende Email editiert werden kann.

Texteingaben



Sehr geehrte Damen und Herren,

wir freuen uns Sie im Casino begrüßen zu dürfen, unser Mittagsangebot für die nächste Woche finden Sie hier:

{link\_de}

Neben dem Mittagsangebot gibt es verschiedene Tagesangebote und ein Frühstücksangebot. Bitte beachten Sie die Aushänge im Casino. Das Casino ist wochentags von 7.30 Uhr bis 14.00 Uhr geöffnet. Im gesamten Casino, einschließlich Foyers und Toiletten ist das Tragen einer Maske Pflicht. Im Eingangs- und Ausgangsbereich des Casinos besteht die Möglichkeit zur Händedesinfektion, bitte nutzen Sie diese regelmäßig.

Über Anregungen und Wünsche freuen wir uns sehr (email). Über das Intranet können Sie auch anonym E-Mails an das Casino schicken.

Wir bitten weiterhin um Einhaltung der Maskenpflicht bis zum Sitzplatz. Bitte achten Sie auch auf die Einhaltung der Abstände zu anderen Gästen und verändern Sie nicht die Aufstellung der Tische und Stühle. Das Mitnahmeangebot mit unseren Pfandboxen besteht weiterhin.

Viele Grüße  
Ihr Casino Team

speichern

Vorschau neu laden

Damit die Links zu den PDF Dateien nicht jede Woche angepasst werden müssen, können hierfür Platzhalter eingetragen werden.


Bei Versenden der Mail wird der entsprechende Link automatisch an der gewünschten Stelle eingefügt.

Link zum deutschen Wochenplan	{link_de}
Link zum englischen Wochenplan	{link_en}
Link zur Casino-Emailadresse	{email}

Unter dem Texteditor kann eine Vorschau des Emailtextes angezeigt werden. Der Button „Vorschau neu laden“ zeigt die Änderungen unten sofort an.

#### 12.) Gerichte ändern in laufender Woche

Die Gerichte können wie in Punkt 7 beschrieben auch geändert werden.

- ➔ Wichtig, die geänderten Daten sind sofort im Intranet sichtbar.
- ➔ Die Aktualisierung der PDF Dokumente muss manuell erneut durchgeführt werden. ( Klick auf  )
- ➔ Die Links zu den PDF Dokumenten ändern sich nicht, es ist nicht unbedingt nötig, die Mail nochmals zu versenden.

#### 13.) Datenübernahme vom Vorjahr

Diese Funktion übernimmt die Daten der gleichen Kalenderwoche des vergangenen Jahres.

➔ Die Daten stehen jedoch voraussichtlich erst ab 2023 in brauchbarer Form zur Verfügung.


#### 14.) Datenbestand

Gerichte und Kalenderwochen wurden, soweit technisch möglich, aus der aktuellen Typo3 Speiseplanverwaltung übernommen.

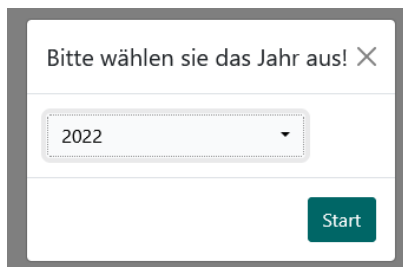
#### 15.) Jahreswechsel

Rechtzeitig zum Jahreswechsel werden sie aufgefordert, das neue Kalenderjahr anzulegen. Durch Klick auf den Button „Jahresplan jetzt erzeugen“

wird der Vorgang ausgelöst.

 Jahresplan jetzt erzeugen

Wählen sie dann noch das Jahr aus, für den der Vorgang ausgeführt werden soll und drücken sie Start.



A modal dialog box with a title bar that says "Bitte wählen sie das Jahr aus! X". Inside the dialog, there is a dropdown menu showing "2022" with a downward arrow. At the bottom right of the dialog is a green button labeled "Start".

Die neuen Kalenderwochen sind jetzt in der Ansicht verfügbar.